



Liberté • Égalité • Fraternité

RÉPUBLIQUE FRANÇAISE

PREFECTURE DE LA HAUTE-SAVOIE



ACCIDENTS DE MONTAGNE

SAISON ESTIVALE 2006

du 1^{er} juin au 30 septembre 2006

Conformément au dispositif mis en place par le comité de pilotage du Système national d'observation de la sécurité en montagne (SNOSM), la Direction interministérielle de défense et de protection civiles (DIDPC) de la Préfecture de la Haute-Savoie a recueilli les données auprès des services publics chargés du secours en montagne (Gendarmerie nationale et Service départemental d'incendie et de secours).

Le recueil des renseignements a été réalisé pendant les mois de juin, juillet, août et septembre 2006 à partir de fiches établies par le SNOSM.

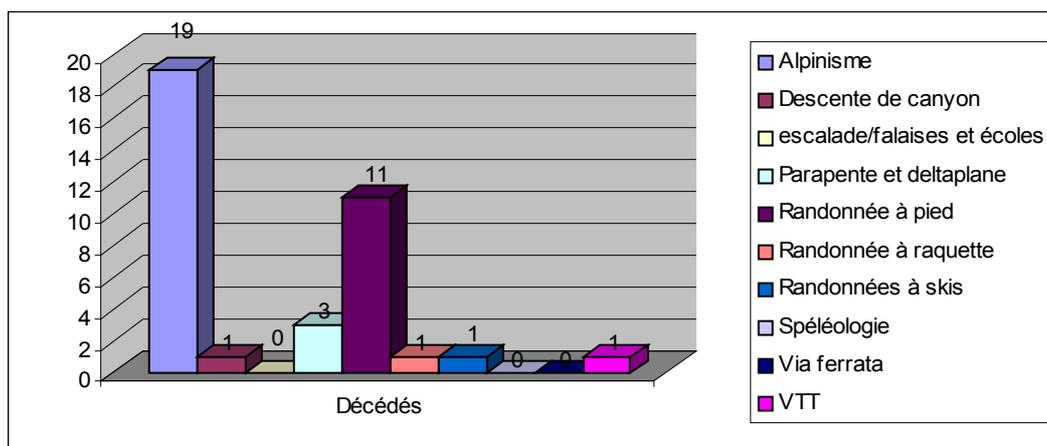
Ces données ont été transmises au SNOSM qui effectue la synthèse des résultats fournis par les vingt-neuf départements de montagne, afin d'en tirer des conclusions utiles, notamment, à la mise en place d'actions de prévention des risques en montagne.

Au cours de l'été 2006, une campagne de prévention des accidents a été organisée par le Préfet de la Haute-Savoie. Dans le cadre de la campagne nationale d'information et de prévention des accidents en montagne en été, l'ensemble des acteurs de la sécurité en montagne du département de la Haute-Savoie s'est mobilisé plusieurs dimanches en juillet et août en allant sur le terrain à la rencontre des pratiquants.

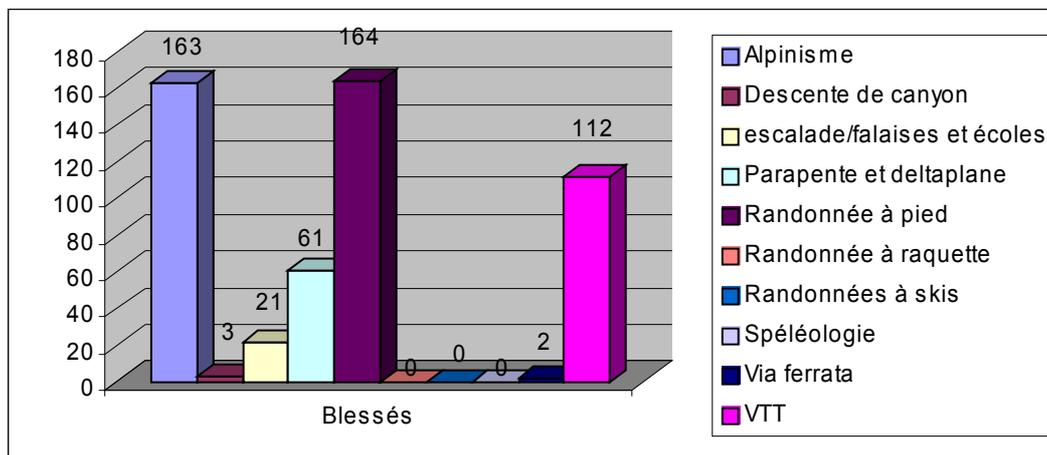
A cette occasion, des mémentos « pour partir en montagne l'été en sécurité » ont été remis aux personnes rencontrées et ont servi de base de discussion, afin que les conseils préconisés permettent de contribuer au développement des activités physiques ou sportives dans un contexte de responsabilisation des vacanciers. Des fiches rédigées en anglais et en allemand ont également été remises aux touristes étrangers.

BILAN DES INTERVENTIONS PAR TYPE D'ACTIVITE
SAISON ESTIVALE 2006 (du 1^{er} juin au 30 septembre 2006)

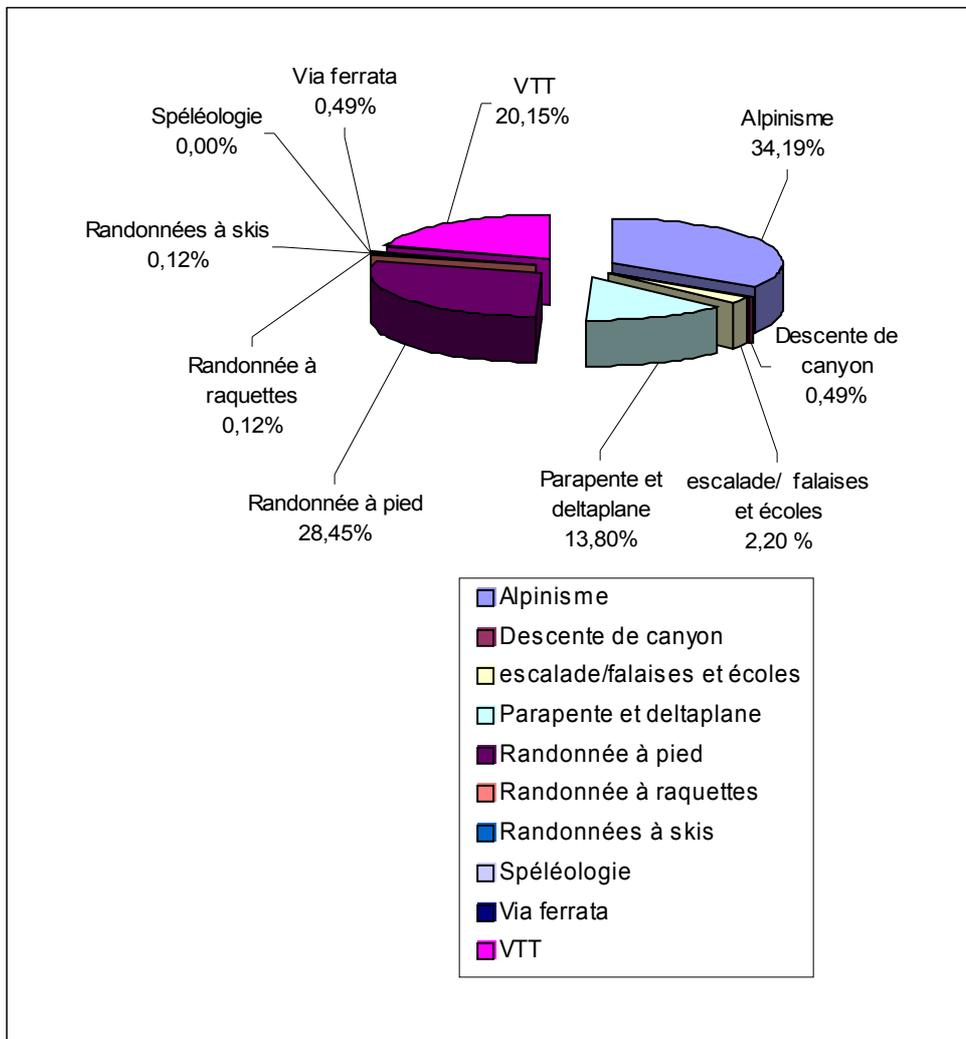
	Interventions	Décédés	Blessés	Disparus	Malades	Indemnes
Alpinisme	280	19	163	0	39	184
Descente de canyon	4	1	3	0	0	1
escalade/falaises et écoles	18	0	15	0	0	9
Parapente et deltaplane	113	3	61	0	0	38
Randonnée à pied	233	11	164	0	23	62
Randonnée à raquettes	1	1	0	0	0	0
Randonnées à skis	1	1	0	0	0	0
Spéléologie	0	0	0	0	0	0
Via ferrata	4	0	2	0	0	4
VTT	165	1	177	0	3	4
TOTAUX	819	37	585	0	65	302



On constate que l'alpinisme et la randonnée provoquent le plus grand nombre de décès et que le nombre des blessés est similaire dans les deux activités.

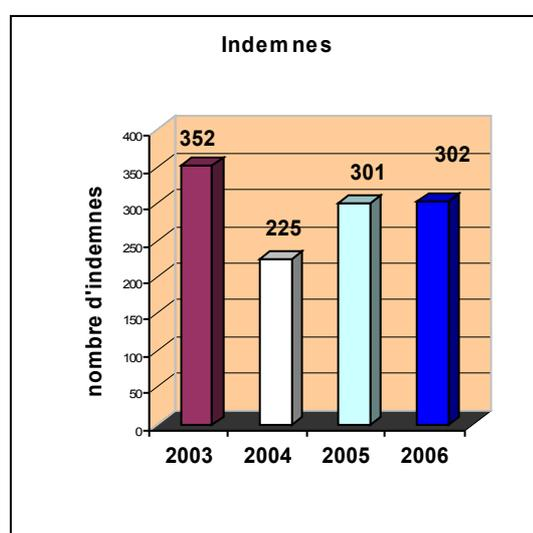
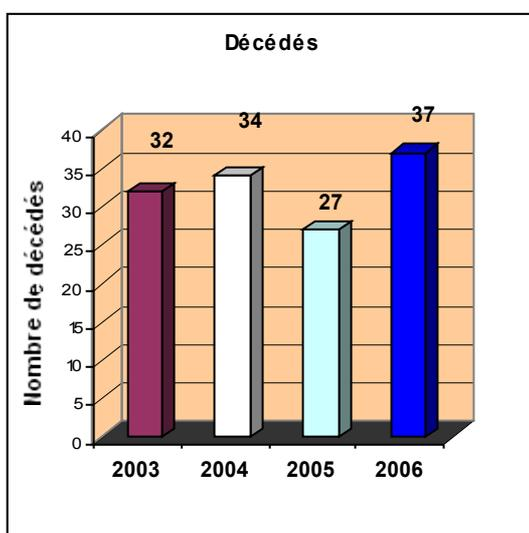
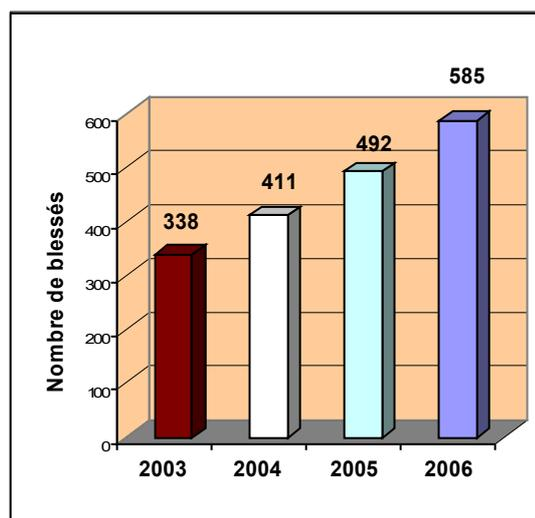
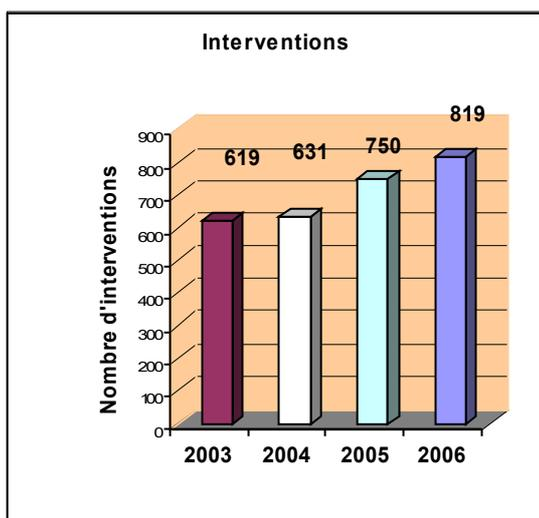


POURCENTAGE D'INTERVENTIONS PAR TYPE D'ACTIVITE



**EVOLUTION DE 2003 A 2006 DES INTERVENTIONS, DES BLESSES, DES
DECEDES ET DES INDEMNES**

	2003	2004	2005	2006	Variation 2006/2005	
					valeur	%
Interventions	619	631	750	819	69	9,20%
Blessés	338	411	492	585	93	18,90%
Décédés	32	34	27	37	10	37,04%
Indemnes	352	225	301	302	1	0,33%



On constate que les nombres des interventions, décédés et des blessés sont nettement supérieurs à ceux de 2005 et les plus élevés depuis les 4 dernières années.

L'augmentation de ces chiffres provient notamment d'une progression importante

- du nombre d'interventions pour secourir les pratiquants du VTT (+ 56)
- du nombre de blessés parmi les « VVTistes » (+ 65)
- du nombre de décès parmi les alpinistes (+ 8)

cf tableaux ci-après

EVOLUTION DES INTERVENTIONS PAR TYPE D'ACTIVITE

Alpinisme	2003	2004	2005	2006	Variation 2006/2005	
					Valeur	%
Interventions	280	224	318	280	-38	-11,95%
Blessés	149	110	170	163	-7	-4,12%
Décédés	14	13	11	19	8	72,73%
Indemnes	225	133	203	184	-19	-9,36%

On peut noter une diminution du nombre des interventions (- 11,95 %) mais une augmentation très importante du nombre de décès (+72,73 %)



Randonnée à pied	2003	2004	2005	2006	Variation 2006/2005	
					Valeur	%
Interventions	221	193	200	233	33	16,50%
Blessés	115	127	130	164	34	26,15%
Décédés	12	15	13	11	-2	-15,38%
Indemnes	82	51	59	62	3	5,08%

Les décès sont moins nombreux qu'au cours des années précédentes



VTT	2003	2004	2005	2006	Variation 2006/2005	
					Valeur	%
Interventions	26	85	109	165	56	51,38%
Blessés	26	86	112	177	65	58,04%
Décédés	0	0	0	1	1	
Indemnes	0	0	0	4	4	

On constate une progression considérable du nombre des interventions (+51,38 %), des blessés (+58,04%) et le premier décès enregistré depuis 4 ans



Parapente et deltaplane	2003	2004	2005	2006	Variation 2006/2005	
					Valeur	%
Interventions	66	104	81	113	32	39,51%
Blessés	32	67	49	61	12	24,49%
Décédés	6	4	2	3	1	50,00%
Indemnes	25	28	20	38	18	90,00%

On note le même phénomène pour le parapente que pour le VTT mais avec des chiffres plus modérés, augmentation de 39,51 % du nombre des interventions, de 24,49 % de celui des blessés et un décès supplémentaire en 2006 par rapport à 2005



Descente de canyon	2003	2004	2005	2006	Variation 2006/2005	
					Valeur	%
Interventions	2	4	8	4	-4	-50,00%
Blessés	2	4	7	3	-4	-57,14%
Décédés	0	0	0	1	1	
Indemnes	0	0	0	1	1	

On constate un décès en 2006 alors qu'aucun décès n'avait été enregistré au cours des années précédentes



Escalade/falaises et écoles	2003	2004	2005	2006	Variation 2006/2005	
					Valeur	%
Interventions	16	17	27	18	-9	-33,33%
Blessés	9	14	21	15	-6	-28,57%
Décédés	0	1	1	0	-1	0,00%
Indemnes	15	11	10	9	-1	-10,00%

Tous les chiffres sont en diminution pour cette activité sportive



Randonnée à skis	2003	2004	2005	2006	Variation 2006/2005	
					Valeur	%
Interventions	2	1	1	1	0	
Blessés	2	1	0	0	0	
Décédés	0	1	0	1	1	
Indemnes	0	0	0	0	0	



Spéléologie	2003	2004	2005	2006	Variation 2006/2005	
					Valeur	%
Interventions	2	0	0	0	0	
Blessés	0	0	0	0	0	
Décédés	0	0	0	0	0	
Indemnes	3	0	0	0	0	

On remarque que la pratique de la spéléologie n'engendre pas d'interventions des secours



Via ferrata	2003	2004	2005	2006	Variation 2006/2005	
					Valeur	%
Interventions	4	3	6	4	-2	-33,33%
Blessés	3	2	3	2	-1	-33,33%
Décédés	0	0	0	0	0	0,00%
Indemnes	2	2	9	4	-5	-55,56%

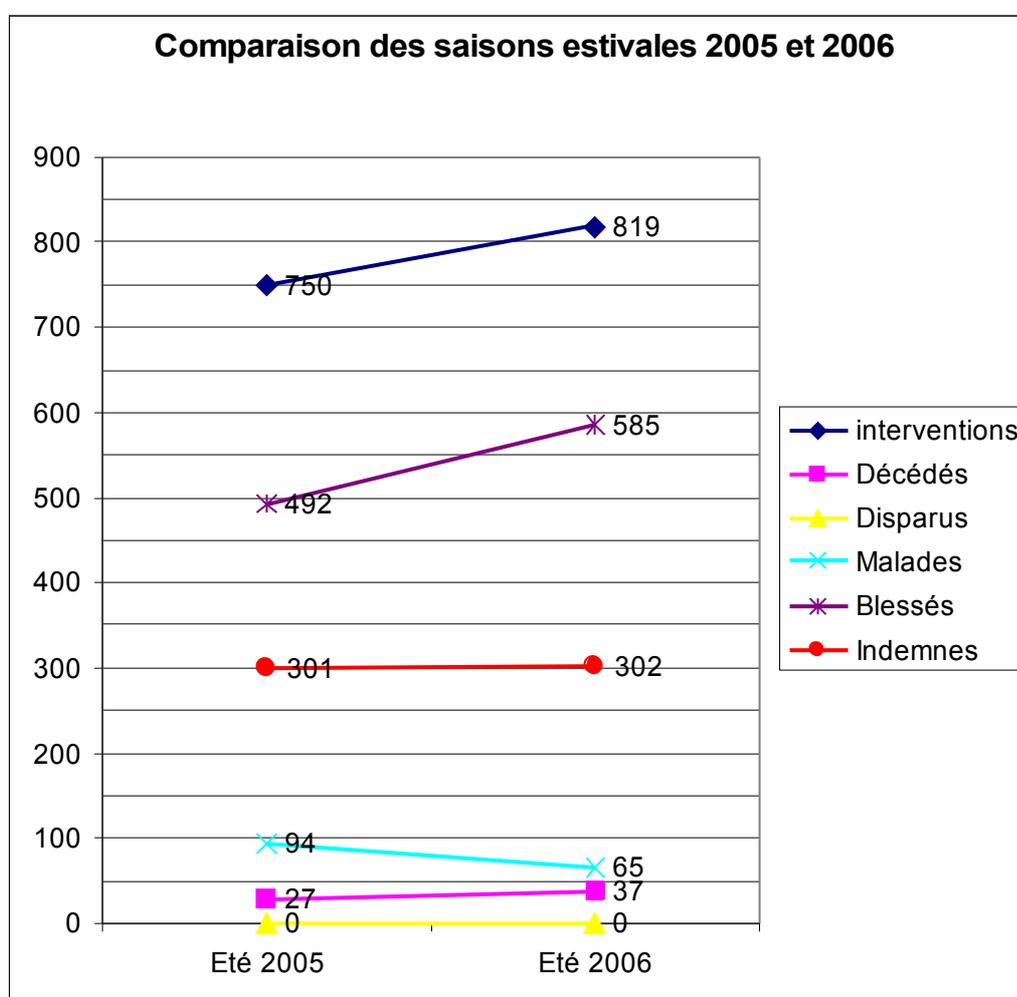
Pour cette activité le nombre des interventions et des blessés est en diminution



COMPARAISON DES SAISONS ESTIVALES 2005 ET 2006

PAR TYPE D'ACTIVITE

ACTIVITES	interventions		Décédés		Disparus		Malades		Blessés		Indemnes	
	2005	2006	2005	2006	2005	2006	2005	2006	2005	2006	2005	2006
Alpinisme	318	280	11	19	0	0	68	39	170	163	203	184
Descente de Canyon	8	4	0	1	0	0	0	0	7	3	0	1
Escalades/falaises et écoles	27	18	1	0	0	0	1	0	21	15	10	9
Parapentes et desltaplanes	81	113	2	3	0	0	0	0	49	61	20	38
Randonnées à pied	200	233	13	11	0	0	25	23	130	164	59	62
Randonnées raquettes	0	1	0	1	0	0	0	0	0	0	0	0
Randonnées à ski	1	1	0	1	0	0	0	0	0	0	0	0
Spéléologie	0	0	0	0	0	0	0	0	0	0	0	0
Via Ferrata	6	4	0	0	0	0	0	0	3	2	9	4
VTT	109	165	0	1	0	0	0	3	112	177	0	4
TOTAL	750	819	27	37	0	0	94	65	492	585	301	302



INTERVENTIONS HELI PORTEES
SECURITE CIVILE ET GENDARMERIE

**concernant toutes les missions de secours
du 1er juin au 30 septembre**

Nombre de missions de secours

Nombre d'heures de vol

Comparaison 2005 et 2006

	2005	2006	Variation 2006/2005	
			valeur	%
Nombre de missions de secours	801	820	19	2.37 %
Nombre d'heures de vol	553	622	69	12.47 %